IMAGE PME

Juin 2018

BAROMÈTRE DE L'ACTIVITÉ DES TPE-PME FRANCILIENNES

ORDRE DES EXPERTS-COMPTABLES Région Paris Ile-de-France

CROCIS L'économie en Île-de-France Chiffres, analyses, tendances

un observatoire de la CCI PARIS ILE-DE-FRANCE

Période sous revue : 1er trimestre 2018

ÉVOLUTION POUSSIVE DE L'ACTIVITÉ FRANCILIENNE AU 1ER TRIMESTRE 2018

CONTEXTE ÉCONOMIQUE

L'économie francilienne poursuit son redressement ; la région a notamment créé 77 833 emplois en 2017, ce qui a conduit le taux de chômage francilien à 7,7 % au dernier trimestre de l'année dernière, soit son plus bas niveau depuis l'été 2009. Toutefois, les informations disponibles au niveau national laissent penser que le marché du travail a été moins favorablement orienté début 2018. Il est également à souligner, au plan sectoriel, que l'hôtellerie francilienne a retrouvé et dépassé son niveau de fréquentation d'avant les attentats de novembre 2015 mais son activité est ralentie par les mouvements sociaux en cours depuis le début du printemps.

LE TABLEAU DES RÉGIONS

Région	Indice de CA
Bretagne	104,1
Auvergne-Rhône-Alpes	103,6
Pays-de-la-Loire	103,3
Nouvelle-Aquitaine	103,1
Hauts-de-France	102,7
Bourgogne-Franche-Comté	102,6
Normandie	102,5
Occitanie	102,3
Corse	102,2
Grand Est	102,1
Provence-Alpes-Cote d'Azur	101,5
Centre-Val de Loire	101,2
Ile-de-France	100,4
La Réunion	102,3
France	

LE CHIFFRE DU TRIMESTRE

+ 1,2 %

Au 1er trimestre 2018, l'activité des TPE-PME franciliennes a augmenté, à nombre de jours comparables, de 1,2 % par rapport au 1er trimestre 2017 (indice à 101,2, cf. tableau ci-contre) ; cette hausse est nettement inférieure à la moyenne nationale (+ 2,3 %).

Note méthodologique

Les évolutions sont calculées sur la base des variations du chiffre d'affaires du trimestre sous revue avec celui du même trimestre de l'année précédente, sur un périmètre constant d'entreprises.

L'ÉVOLUTION DE L'INDICE TRIMESTRIEL D'ACTIVITÉ DES TPE-PME

Les entreprises franciliennes ont affiché une croissance moyenne de 1,4 % de leur chiffre d'affaires sur les quatre derniers trimestres ; ce niveau est inférieur à la performance nationale (+ 2,5 %).

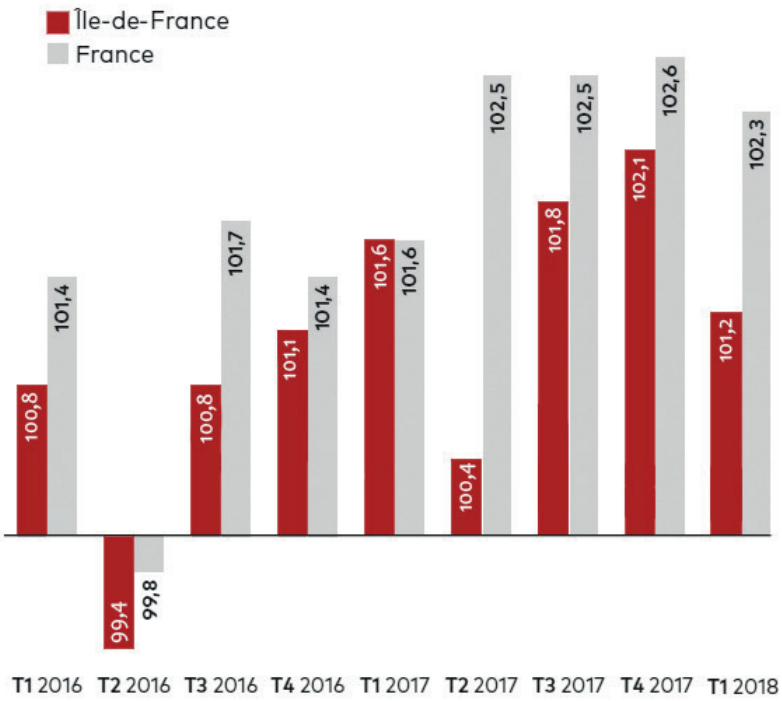

+ 1,4 %

C'est la hausse moyenne du chiffre d'affaires sur les quatre derniers trimestres pour l'Ile-de-France.

+ 2,3 %

C'est la plus forte hausse départementale d'activité au 1er trimestre 2018 ; elle a été observée en Seine-et-Marne.

+ 4,0 %

C'est la hausse du chiffre d'affaires pour les TPE-PME franciliennes du secteur des transports et de l'entreposage au 1er trimestre 2018.

L'ÉVOLUTION DE L'INDICE D'ACTIVITÉ PAR SECTEUR

Quatre des cinq secteurs suivis ont enregistré une hausse d'activité au 1er trimestre 2018 en Ile-de-France.

Les TPE-PME du secteur des transports et de l'entreposage (+ 4,0 %) et de l'hébergement restauration (+ 2,1 %) ont continué à soutenir la croissance régionale avec, dans une moindre mesure, celles du commerce (+ 1,3 %). Les entreprises franciliennes de l'industrie manufacturière ont affiché une hausse plus réduite (+ 0,9 %). Celles du secteur de la construction ont, en revanche, accusé un repli de 1,2 % alors que leur chiffre d'affaires avait augmenté au cours des quatre trimestres de 2017.

Par ailleurs, les TPE-PME franciliennes des cinq secteurs ont enregistré des résultats en deçà des moyennes sectorielles nationales.

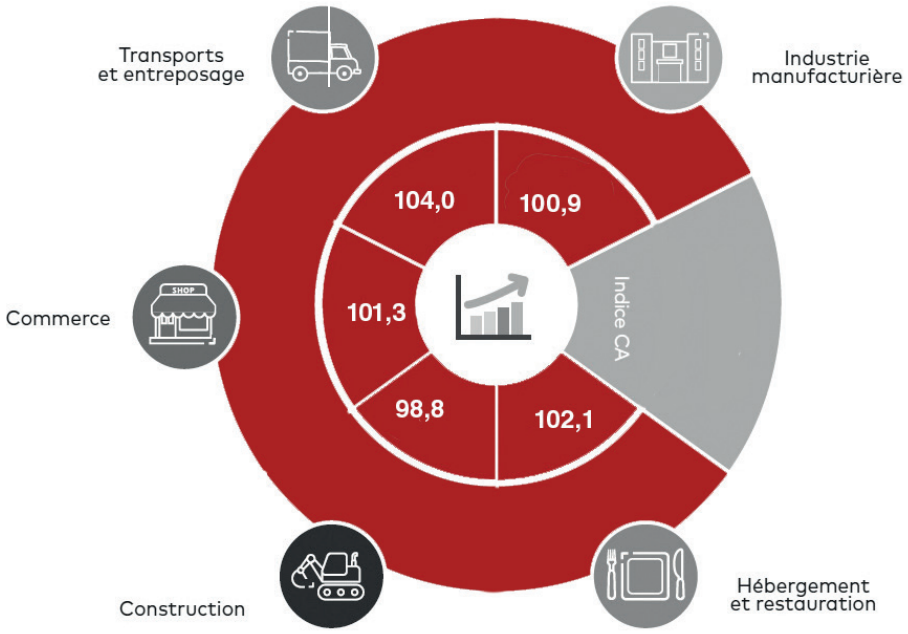

LA CARTE DES DÉPARTEMENTS AU PREMIER TRIMESTRE 2018

L'ensemble des départements franciliens a vu son activité croître pour le troisième trimestre consécutif : la Seine-et-Marne (+ 2,3 %) se classe en première position et a soutenu la croissance régionale avec, dans une moindre mesure, Paris (+ 1,4 %). Tous les autres départements ont affiché des hausses plus réduites et inférieures à celles du trimestre précédent :
+ 1,1 % pour la Seine-Saint-Denis,
+ 1,0 % pour les Yvelines,
+ 0,9 % pour le Val-de-Marne,
+ 0,8 % pour l'Essonne,
+ 0,5 % pour le Val-d'Oise et
+ 0,4 % pour les Hauts-de-Seine.

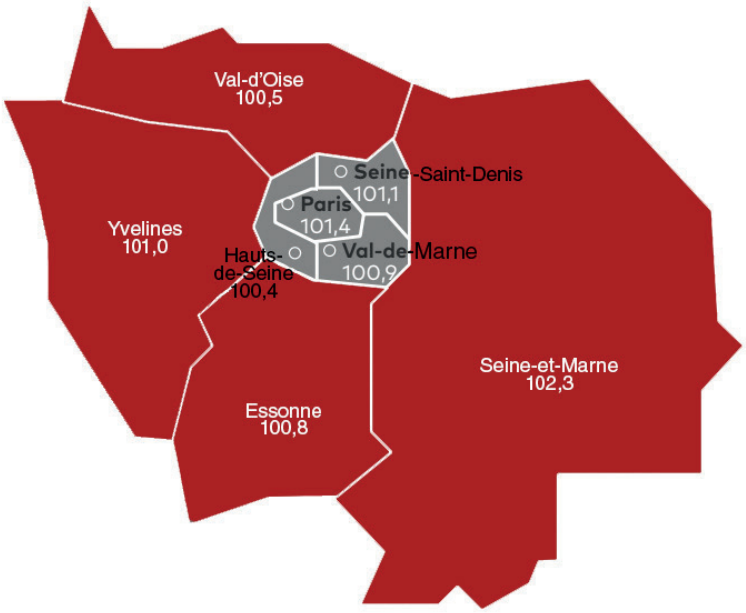

Sources et méthodologie

• Les données proviennent de la base de données Statexpert, construite à partir des télédéclarations sociales et fiscales réalisées par les experts-comptables pour le compte de leurs clients, les TPE-PME. Les données présentées ici sont issues de la compilation des informations provenant des déclarations mensuelles et trimestrielles de TVA.
• Les données trimestrielles sont basées sur un échantillon d'environ 300 000 entreprises au niveau national et d'environ 42 000 en région.
• Les données sont toujours présentées à périmètre constant d'entreprises, recalculé à chaque période ; les évolutions sont calculées en glissement annuel (une période par rapport à la même période de l'année précédente).
• Les données concernent les TPE-PME réalisant entre 20 K€ et 49 999 K€ de chiffre d'affaires annuel.
• L'indice trimestriel d'activité est corrigé du nombre de jours ouvrés. Le quatrième trimestre 2017 et le quatrième trimestre 2016 comptent le même nombre de jours ouvrés.
• Les secteurs correspondent à la nomenclature d'activités française – NAF rév. 2, 2008 (édition 2015) – Niveau 1, soit 21 secteurs (avec un zoom sur 5 d'entre eux dans la partie sectorielle).

Les partenaires

CROCIS de la CCI Paris Ile-de-France
- 27 avenue de Friedland - 75382 PARIS cedex 08
tél. : +33 (0) 1 55 65 82 00 - fax : +33 (0) 1 55 65 82 62 -
e-mail : crocis@cci-paris-idf.fr
Retrouvez toutes nos actualités sur Twitter @CROCIS_CCI_IDF
ou sur notre site www.crocis.cci-paris-idf.fr

Le Crocis (Centre Régional d'Observation du Commerce, de l'Industrie et des Services) est le centre d'observation économique régional de la Chambre de Commerce et d'Industrie de Paris Ile-de-France. Créé en 1994, il a pour principal objectif d'étudier l'économie francilienne et de produire les analyses chiffrées et commentées nécessaires à une meilleure connaissance de la région.

- Responsable : Isabelle SAVELLI-THIAULT
- Industrie - Démographie d'entreprises : Yves BURFIN
- Commerce - Enquêtes - Développement durable : Julien TUILLIER
- Conjoncture - Benchmark européen : Mickaël LE PRIOL
- Services : Bénédicte GUALBERT
- Veille économique : Marielle GUERARD, Alice TAVERNY
- PAO - Multimédia : Nathalie PAGNOUX
- Administration - Secrétariat : Isabelle BURGOT-LAMBERT

Le Conseil régional de l'Ordre des experts-comptables de Paris Ile-de-France est l'institution qui représente les experts-comptables auprès de leur environnement francilien, défend leurs intérêts et veille à la pérennité de leur activité.

Cette profession d'environ 6 000 consœurs et confrères, est devenue au fil des années le premier conseiller de l'Entreprise : statut et forme de la société, stratégie de développement, recherche de financement...

Retrouvez toutes nos actualités sur Twitter @OECParis
ou sur notre site www.oec-paris.fr

Directeur de la publication : Etienne GUYOT
Directeur de la rédaction : France MOROT-VIDELAINE
Rédacteur en chef : Isabelle SAVELLI-THIAULT
Maquette et mise en page : Nathalie PAGNOUX
Reproduction autorisée à la condition expresse de mentionner la source

ORDRE DES EXPERTS-COMPTABLES Région Paris Ile-de-France

CROCIS L'économie en Île-de-France Chiffres, analyses, tendances

un observatoire de la CCI PARIS ILE-DE-FRANCE